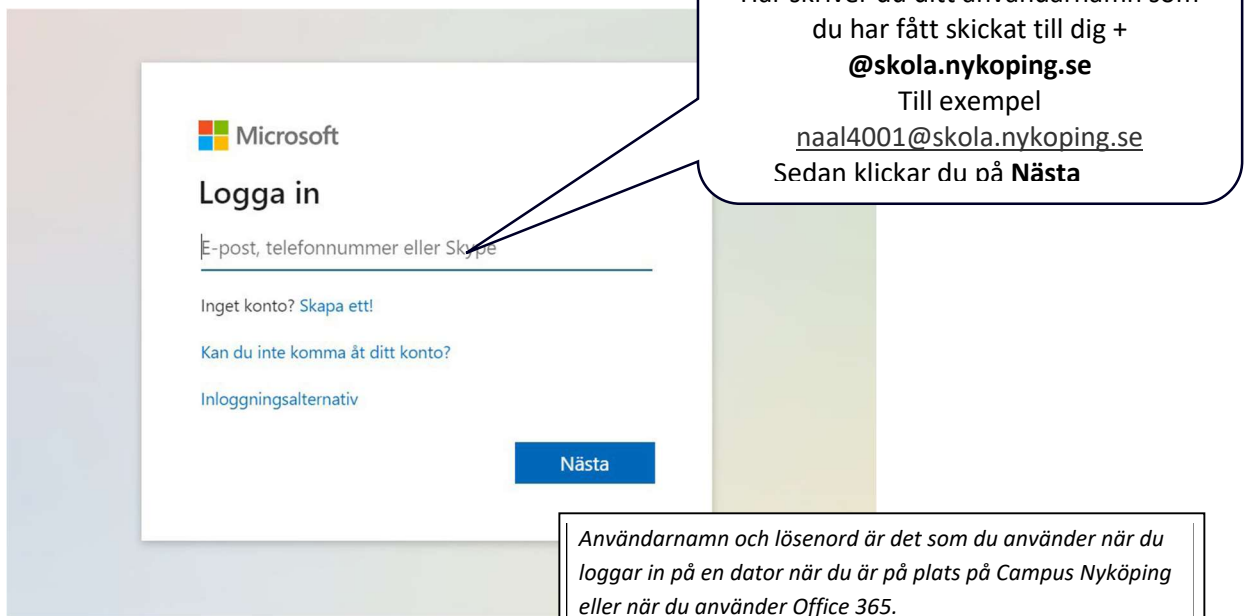


Lärplattformen Moodle

Campus Nyköpings lärplattform hittar du på adressen
<https://skola.campusnykoping.se>

Logga in på lärplattformen

För att logga in på lärplattformen väljer du att logga in med "Nyköping och Oxelösund"



Nyköping och Oxelösund

Logga in med ditt ADM användarkonto.

Logga in

Logga in med ditt användarnamn och lösenord som du använder till epost.nykoping.se alternativt webmail.oxelosund.se

Skriv ditt lösenord som du har fått skickat till dig och klicka på

Skydda ditt konto

Din organisation kräver att du konfigurerar följande metoder som bevisar vem du är.

Microsoft Authenticator



Börja med att hämta appen

Installera Microsoft Authenticator-appen på din enhet. [Ladda ned nu](#)
Välj Nästa när du installerar Microsoft Authenticator-appen på din enhet.
[Jag vill använda en annan autentiseringsmetod](#)

Nästa

Välj "Jag vill konfigurera en annan metod"

[Jag vill konfigurera en annan metod](#)

Skydda ditt konto

Din organisation kräver att du konfigurerar följande metoder som bevisar vem du är.

Microsoft Authenticator



Börja med att hämta appen

Installera Microsoft Authenticator-appen på din telefon. [Ladda ned nu](#)
Välj Nästa när du installerar Microsoft Authenticator-appen på din enhet.
[Jag vill använda en annan autentiseringsmetod](#)

Nästa

Välj **Telefon** och sedan **Bekräfta**

Välj en annan metod

Vilken metod vill du använda?

Telefon

Avbryt

Bekräfta

Skydda ditt konto

Din organisation kräver att du konfigurerar följande metoder som bevisar vem du är.

Telefon

Du kan visa vem du är genom skicka en kod via SMS till din telefon. Vilket telefonnummer vill du använda?

Sweden (+46) 701234567

☒ Sms:a mig en kod

Meddelande- och dataavgifter kan tillkomma.

Nästa

[Jag vill konfigurera en annan metod](#)

Välj **Sweden (+46)** och skriv ditt telefonnummer utan första 0
Om ditt telefonnummer är 0701234567 skriver du 701234567
Sedan välj **Nästa**

Skydda ditt konto

Din organisation kräver att du konfigurerar följande metoder som bevisar vem du är.

Telefon

Vi har precis skickat dig en 6-siffrig kod till +46 701234567

116846

[Skicka om koden](#)

[Bakåt](#) **Nästa**

[Jag vill konfigurera en annan metod](#)

Titta på din telefon vilken kod de har skickat till dig. Skriv koden här och välj **Nästa**

Skydda ditt konto

Din organisation kräver att du konfigurerar följande metoder som bevisar vem du är.

Telefon

✓ SMS-verifierad. Din telefon har registrerats

Nästa

Nu har du registrerat ditt telefonnummer. Välj **Nästa**

Skydda ditt konto

Din organisation kräver att du konfigurerar följande metoder som bevisar vem du är.

Klart!

Bra jobbat! Du har konfigurerat din säkerhetsinformation. Välj Klar om du vill fortsätta att logga in.

Standardinloggningsmetod: Telefon – sms:a 701234567

 Telefon
[+46 701234567](#)


Väli Klar


Klar


[Jag vill konfigurera en annan metod](#)


När du kommer in i Moodle behöver du lägga till din e-postadress. Det gör du under din profil (redigera din profil).


▼ **Allmänt**

Förnamn 

Efternamn 

E-postadress 

Synlighet för e-post  Synlig för kursdeltagare ▾

MoodleNet profil-ID 


Stad

Välj ett land ▾

Tidszon ▾

Skriv in din e-post och klicka på Uppdatera profil

Inställningar / Redigera profil

 Meddelande

Du har begärt en ändring av e-postadress, från till [REDACTED]. Av säkerhetsskäl skickar vi dig ett e-postmeddelande till din nya adress för att försäkra att den tillhör dig. Din e-postadress kommer att uppdateras så snart du öppnar URL-adressen som skickats till dig i det meddelandet.

Fortsätt

Bekräfta att du vill ändra din e-postadress.

Efter det kommer du att få en e-post till den adress du har skrivit in som bekräftar att du har ändrat e-postadressen. Du behöver klicka på länken som finns i e-posten (den som är gulmarkerad) för att ändringen ska göras och då får du tillgång till lärplattformen.

Om du inte ser meddelandet i inkorgen, titta i skräppostmappen.

Bekräftelse av uppdatering av e-postadress vid Campus Nyköping - Moodle

Inkorgen x

Svara inte på detta e-postmeddelande (via Campus Nyköping - Moodle) <noreply@campusnykoping.se>
till mig ▾

Hej

du har begärt en ändring av din e-postadress för ditt användarkonto på Campus Nyköping - Moodle. För att ändringen ska gälla behöver du bekräfta den genom att öppna länken nedan i din webbläsare.

<https://campusnykoping.se/user/emailupdate.php?key=UEI69xRH2sOFHugdknOu&id=365>
[Kontakta webbplatsupporten](#)

Registrera dig på din utbildning

När du nu är inloggad på lärplattformen ska du registrera dig på den utbildning du har blivit antagen till. Gå till lärplattformens "Startsida"



Kontrollera att det är din utbildnings informationssida som kommit fram. Stämmer det klickar du på namnet.

Ange **registreringsnyckel**, som du tidigare har fått i ditt välkomstbrev för att registrera dig.